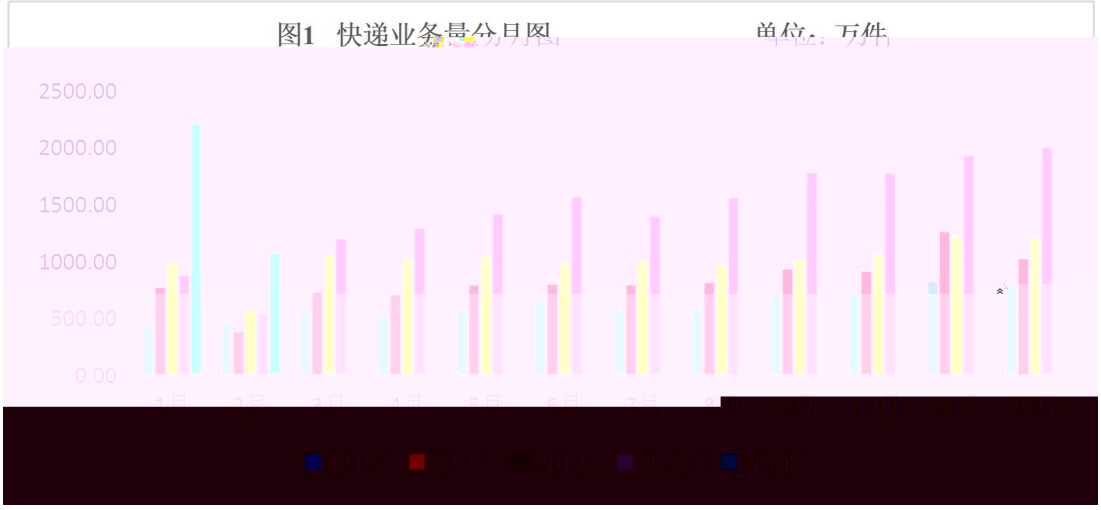
图1 快递业务量分月图
单位：万件
2500.00
2000.00
1500.00
1000.00
500.00
0.00

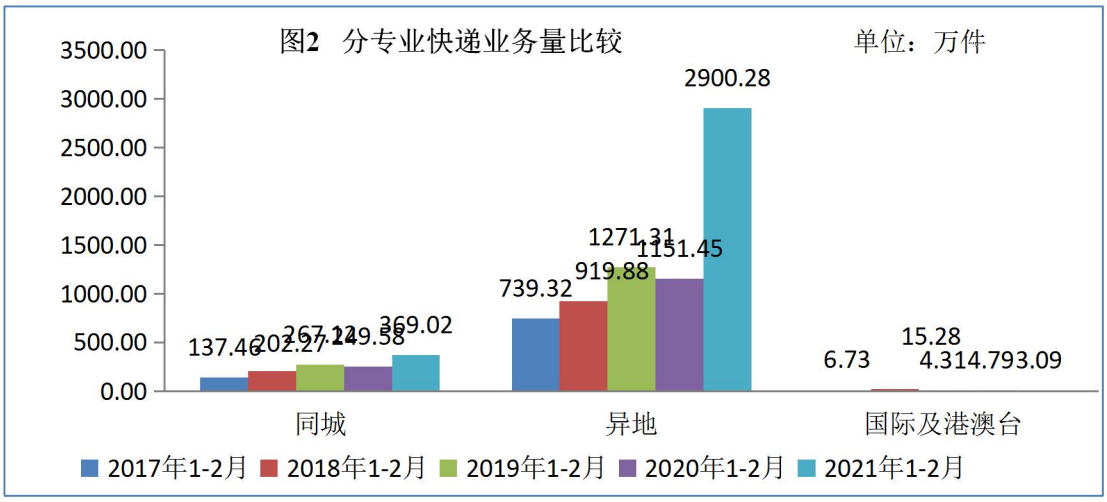
图2 分专业快递业务量比较
单位：万件
3500.00
3000.00
2500.00
2000.00
1500.00
1000.00
500.00
0.00
137.46
202.27
267.12
249.58
369.02
739.32
919.88
1271.31
1151.45
2900.28
6.73
15.28
4.31
4.79
3.09
同城
异地
国际及港澳台
2017年1-2月
2018年1-2月
2019年1-2月
2020年1-2月
2021年1-2月

图3-1 快递业务量结构图

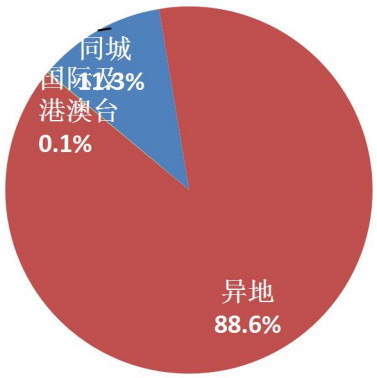
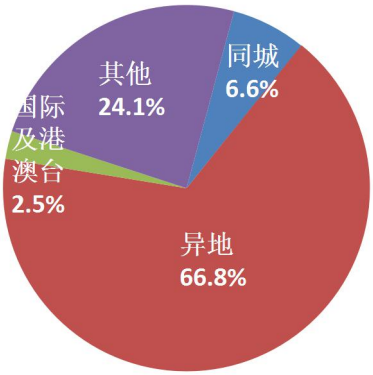
图3-2 快递业务收入结构图